

GUIDE D'UTILISATION DE LA PLATEFORME AL'IN



**SIMPLIFIEZ VOTRE RECHERCHE
DE LOGEMENT SOCIAL
AVEC ACTION LOGEMENT !**


AL'in. 

al-in.fr

ActionLogement 
RECONNU D'UTILITÉ SOCIALE

#2 Créer son compte ^[1/4]

- Vous vous connectez pour la première fois sur AL'in.
Pour consulter les offres adaptées à votre situation, **vous devez tout d'abord vous créer un compte.**
- Une fois votre compte créé, vous pouvez **récupérer l'ensemble des éléments de votre demande de logement social** (saisie de vos informations) à partir de votre Numéro Unique et **consulter les offres de logement.**



The screenshot shows the AL'in.fr website. At the top, there's a navigation bar with the AL'in logo and links for 'Besoin d'aide' and 'Se connecter'. The main banner features a woman holding keys and celebrating. Text on the banner reads: 'AL'in.fr la plateforme d'offres de logement d'Action Logement pour les salariés. Voir les offres de logements : Connectez-vous pour voir les offres de logements liées à votre situation (ressources, composition familiale, secteur recherché)'. Below this is a search bar with the placeholder 'Où souhaitez-vous habiter ?' and a 'RECHERCHER' button. A small note says 'Action Logement aide les salariés à se loger'. At the bottom, a dark blue bar asks 'Comment postuler à une offre de logement sur al-in.fr ?'.

1. Je crée ma demande de logement et j'obtiens mon numéro unique de demande de logement social (NUR/NUD) en effectuant ma démarche sur : www.demande-logement-social.gouv.fr

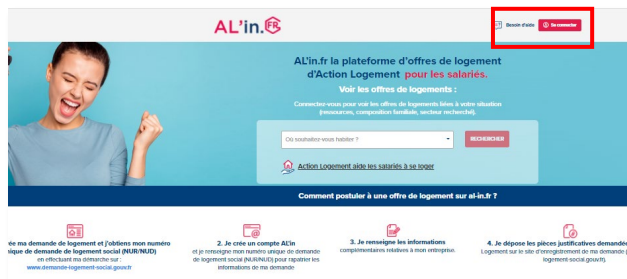
2. Je crée un compte AL'in et je renseigne mon numéro unique de demande de logement social (NUR/NUD) pour récupérer les informations de ma demande.

3. Je renseigne les informations complémentaires relatives à mon entreprise.

4. Je dépose les pièces justificatives demandées par Action Logement sur le site d'enregistrement de ma demande (www.demande-logement-social.gouv.fr).

5. Je postule aux offres liées à ma situation.

#2 Créer son compte [2/4]



- Connectez vous sur al-in.fr
- Sur la page d'accueil en haut à droite, cliquez sur « *Se connecter* ».

Bienvenue sur votre espace Salarié

Se connecter

Email

Mot de passe

[Mot de passe oublié ?](#)

 Vous n'arrivez pas à vous connecter ? [Cliquez ici](#)

- La page de connexion s'affiche.
- Si vous n'avez pas encore de compte cliquez sur « *Créer mon compte* ».

Création de compte

Civilité * : ☐ Madame ☐ Monsieur

Nom de naissance * :

Prénom * :

Téléphone portable * : Email * :

☐ J'ai compris et j'accepte l'utilisation de mes données personnelles.

- La page de création de compte s'affiche, renseignez tous les champs de ce formulaire.
- Nous vous conseillons d'utiliser la même adresse Email pour la création de votre compte AL'in et le suivi de votre demande de logement social sur demande-logement-social.gouv.fr

#2 Créer son compte [3/4]

Création de compte

Civilité * : ☐ Madame ☒ Monsieur

Nom de naissance * :

Prénom * :


Téléphone portable * : Email * :

☒ J'ai compris et j'accepte l'utilisation de mes données personnelles.

[Créer mon compte](#)

- Une fois le formulaire complété, cliquez sur « *Créer mon compte* » sans oublier de cocher la case « *J'ai compris et j'accepte l'utilisation de mes données personnelles* ».

Validation du compte




Pour valider votre compte cliquez sur le lien de confirmation qui vous a été envoyé sur votre boîte mail dupontjean@yopmail.com.

[Se connecter à mon compte](#)

- Votre compte est créé.
- Un e-mail de confirmation vous est envoyé sur l'adresse mail indiquée lors de la création de votre compte.

Action Logement Services : Demande d'accès

 Action Logement <no-reply@actionlogement.fr>
🕒 mardi 19 octobre 2021 15:17:15

Madame, Monsieur,

Suite à votre demande d'accès, veuillez cliquer sur le lien ci-dessous et suivre les instructions.

[Cliquez ici](#)

Ce lien expire dans 2 jour(s).
Si vous n'êtes pas à l'origine de cette demande, merci d'ignorer ce message.

Bien cordialement,

Action Logement Services

SAS au capital de 20.000.000 d'euros

- Ouvrez l'e-mail intitulé « *Action Logement Services – Demande d'accès* » et cliquez sur « *Cliquez ici* ».

#2 Créer son compte [4/4]

Dernière étape avant la validation de votre compte

Dernière étape avant la validation de votre compte: **Valider** votre email

» Cliquez ici

- La page suivante s'affiche, cliquez sur « *Cliquez ici* ».

Mise à jour du mot de passe



Vous devez changer votre mot de passe pour activer votre compte.

Nouveau mot de passe

Votre mot de passe doit contenir au moins 8 caractères, doit contenir au moins 1 chiffre(s), ne doit pas être identique au nom d'utilisateur, doit contenir au moins 1 lettre(s) en majuscule et doit contenir au moins 1 lettre(s) en minuscule.

Confirmation du mot de passe

VALIDER

- Vous devez alors choisir un mot de passe et le confirmer.
- **Attention, votre mot de passe doit respecter certaines règles : il doit contenir au minimum 8 caractères avec, au moins, 1 chiffre, 1 lettre en majuscule et 1 lettre en minuscule. Il doit également être différent de votre nom d'utilisateur.**
- Saisissez votre mot de passe et confirmez-le en cliquant sur « *VALIDER* ».

Votre compte a été créé.

« Revenir à l'application »

Email

dupontjean@yopmail.com

Mot de passe

.....

Créer mon compte

Mot de passe oublié ?

JE ME CONNECTE

- Votre compte est créé, cliquez sur « *Revenir à l'application* »
- Saisissez alors votre identifiant (email choisi lors de la création du compte) et votre mot de passe, puis cliquez sur « *JE ME CONNECTE* »